

Ton carnet de jeux de la sécurité routière

Retrouve les conseils de
ton compagnon de route



sur la chaîne
You Tube
de la sécurité routière



**TOUS EN ROUTE !
TOUS EN SÉCURITÉ !**



Avec

**elliot
le Pilote**



SÉCURITÉ
ROUTIÈRE **VIVRE,
ENSEMBLE**

→ À VÉLO

LE BON ÉQUIPEMENT

• Observe Léa et Lucas, sauras-tu trouver les 6 différences ? Quand tu auras terminé, fais une croix sous le dessin qui correspond aux bons équipements pour faire du vélo et du roller.



? LE SAIS-TU ?

Pour rouler en toute sécurité, tu dois souvent contrôler l'état de ton vélo. Vérifie que les lumières et les freins fonctionnent, que les pneus sont bien gonflés et n'oublie pas la sonnette !

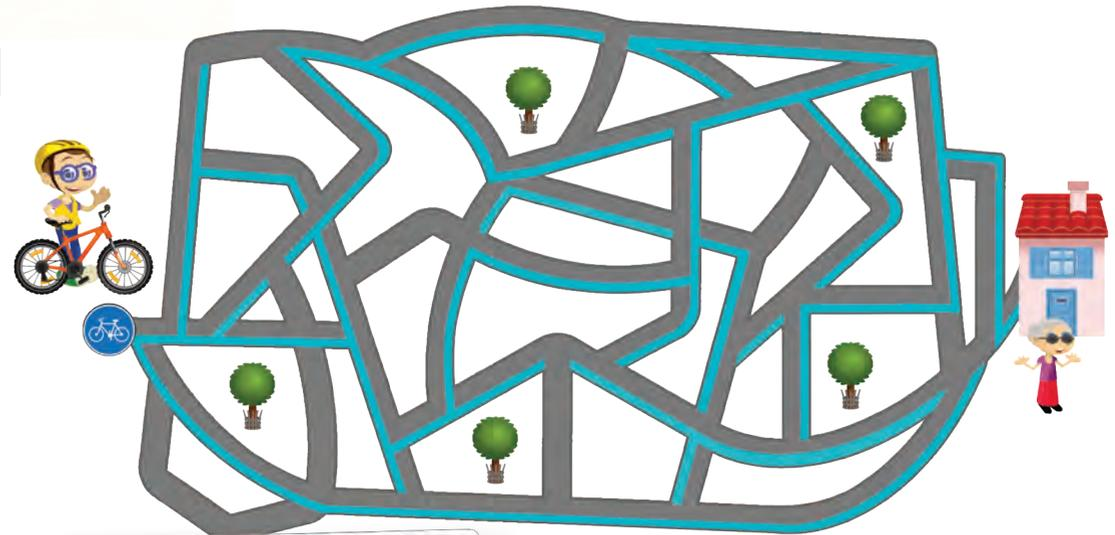
MESSAGE CODÉ

• Sauras-tu déchiffrer ce message ? Remplace chaque panneau par la lettre correspondante.

Key: P, J, E, N, Q, I, T, A, O, C, U, R, S

? LE SAIS-TU ?

Les panneaux de signalisation indiquent les règles et les informations pour circuler en toute sécurité. Sais-tu les reconnaître ?



! LES BONS RÉFLEXES

À vélo ou en voiture, téléphoner ou envoyer un SMS en conduisant est interdit. C'est dangereux car on est moins concentré sur la route.

LES PISTES CYCLABLES

• Aide Andrea à se rendre chez ses grands-parents sans quitter les pistes cyclables bleues !

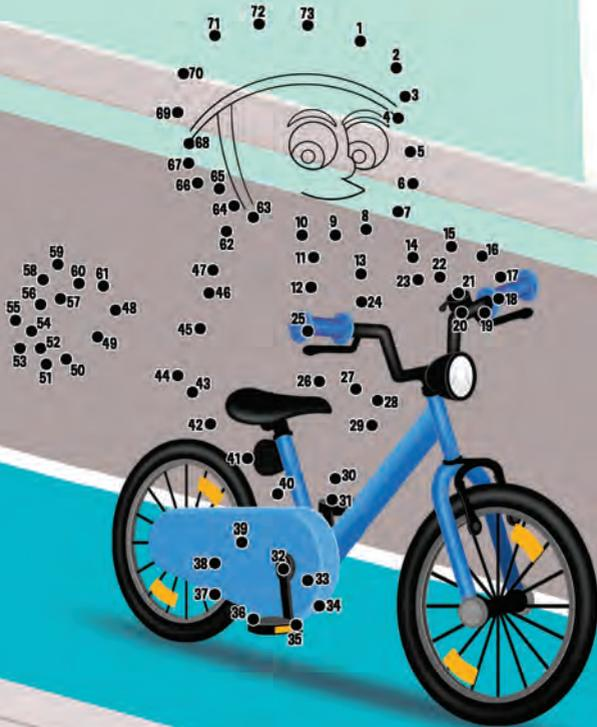
EN VILLE

- Relie les points de 1 à 73 et tu sauras comment fait Sophie pour tourner à droite à vélo.



? LE SAIS-TU ?

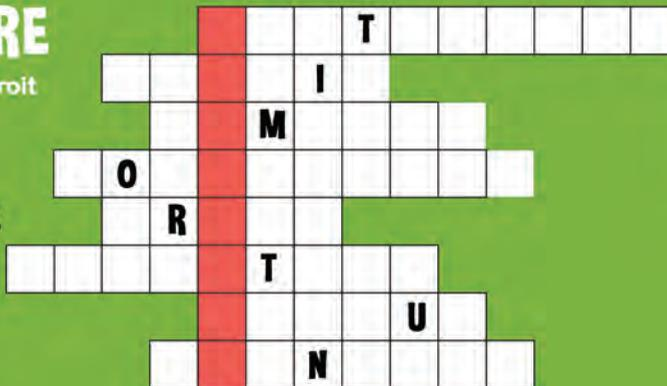
Contrairement à une voiture, ton vélo n'a pas de clignotants. Tu dois donc tendre un de tes bras pour indiquer aux autres que tu vas tourner.



LE MOT MYSTÈRE

- Place chaque mot au bon endroit dans la grille pour trouver le mot mystère.

- LUMIÈRE
- CONDUCTEUR
- PROTECTION
- ATTENTION
- CEINTURE
- CASQUE
- PERMIS
- FREIN



À LA CAMPAGNE


LA BONNE ATTITUDE

- Connais-tu les règles de sécurité sur la route ? Pour le vérifier, coche la bonne réponse à chacune de ces questions.

? LE SAIS-TU ?

Le vélo est plus petit que la voiture. Lorsque tu circules, les conducteurs ne te voient pas toujours, même si toi, tu les vois ! Porter des vêtements clairs ou un gilet rétro réfléchissant te rendra plus visible sur la route.

Avant de traverser, je regarde à gauche puis...



(a) ... à droite

(b) ... à droite puis à gauche

S'il n'y a pas de trottoir, je marche...



(a) ... à gauche de la chaussée

(b) ... à droite de la chaussée

Que dois-je faire pour traverser la route lorsque je circule à trottinette ?



(a) ... marcher à côté de la trottinette

(b) ... rester sur la trottinette

Quelle partie du corps dois-je absolument protéger en faisant du vélo ?



(a) La tête

(b) Les mains

! LES BONNES PRATIQUES

À vélo, reste concentré et attentif à tous les bruits de la rue. Observe ce qui se passe autour de toi pour éviter les dangers.

→ SUR LA ROUTE DES VACANCES

CHARGER LA VOITURE

• L'habitacle de la voiture est l'espace où l'on s'assoit. Le coffre sert à transporter et ranger des objets. Selon toi, où doit-on ranger ces objets ?



? LE SAIS-TU ?

Le numéro à appeler en cas d'accident est le 112. Retiens-le, ce numéro existe partout en Europe et il peut sauver des vies !

MINI-JEUX ILLUSTRÉS

• À toi de résoudre ces devinettes !

Que suis-je ?

Je suis un objet que l'on utilise dans de nombreux sports comme l'équitation, le ski ou la Formule 1. Je protège la tête des motards et des cyclistes en cas de chute et je suis obligatoire à vélo pour les moins de 12 ans.

Que suis-je ?

Souvent utilisée comme accessoire de mode, je peux aussi indiquer un grade au karaté ou au judo. Dans une voiture, je suis obligatoire et indispensable car je peux sauver des vies en cas de freinage d'urgence ou de choc.

Rébus

Réussiras-tu à décoder les images de ce rébus ?



! LES BONS RÉFLEXES

En cas de panne ou d'accident, enfle ton gilet de sécurité et sors du côté droit de la voiture pour éviter les véhicules qui circulent sur la chaussée. En attendant les secours ou la dépanneuse, place-toi en sécurité derrière la glissière ou derrière le fossé.

Indice

C'est interdit au volant d'une voiture mais aussi à vélo.

Réponse

LA NUIT

PAS VU = DANGER

- De quels accessoires as-tu besoin pour être bien vu la nuit ? Entoure-les sur l'image.



? LE SAIS-TU ?

Dans la pénombre, il est plus difficile de distinguer les formes et les couleurs. Si tu dois te déplacer la nuit, il est important de porter des vêtements et des accessoires qui réfléchissent la lumière, pour être vu par les conducteurs.

LE JEU DES PANNEAUX

- Observe attentivement les formes et les couleurs de ces panneaux, puis relie-les à leur signification.



! LES BONNES PRATIQUES

Apprends à reconnaître les panneaux : ils permettent un partage de la route en toute sécurité.

DANGER **INTERDICTION** **INDICATION** **OBLIGATION**

S O N N E T T E C L W Q G E E S
 Q H E M Q E E D F P N X R E W D
 S Q I J L U M I E R E N E G Y N
 F C N D H O Y W U A I I F L I O
 F K E B Q E U C O I F F L H U S
 C A T A D I O P T R E O E N I E
 G T M J A V P R L W E I C J Y X
 N J S O E D Y U U T O U H N M J
 U L S E O B Y E V S H P I E Q X
 V Y E F T W I U W I E B S E U M
 L Y C A S Q U E G Z I Q S O Y I
 E S Y U A G R Y U I P L A M P E
 U J E G P O M B R U I X N J L O
 I B U Q F S Y I U U P B T N U Y
 A G I L E T L C L F L J J K Y D



DESSINE-MOI UN PANNEAU

- À toi de dessiner les panneaux suivants :
- Sens interdit
- Interdit au vélo
- Piste cyclable
- Obligation de tourner à droite
- Interdiction de tourner à gauche
- Danger croisement
- Passage pour piétons

MOTS MÊLÉS

- Retrouve tous les mots suivants dans la grille ci-dessus :
- Catadiopre
- Casque
- Lumière
- Sonnette
- Gilet
- Réfléchissant
- Lampe

COLORIAGE

• Vite, à tes crayons et redonne des couleurs à Elliot !

